



OFERTA COMPLEMENTAR TIC

4.º Ano

Ficha de trabalho

Nome: _____ Nº ____ Turma: _____

1. Abre o processador de texto 
2. Digita o seguinte texto sem qualquer formatação alinhado à esquerda:

Há muitas histórias conhecidas sobre amizades especiais entre animais. Algumas delas são relações inesperadas e curiosas. Muitos animais tornam-se amigos improváveis de outros, pois descobrem que as suas hipóteses de sobrevivência aumentam simplesmente por ficarem perto deles. Vejamos alguns exemplos.

O lindo peixe-palhaço limpa os tentáculos das anêmonas¹, comendo seres daninhos. Apesar da sua beleza, está coberto por um muco pegajoso que o protege das toxinas² da anêmona. Os peixes visitam os recifes de coral³, onde os camarões limpadores se reúnem em grupos. Os peixes sabem exatamente onde devem ir e os camarões adoram o que fazem. Agarram-se aos peixes quando estes passam e usam as suas minúsculas pinças para apanharem os parasitas da pele dos peixes. Comem esses parasitas, juntamente com escamas mortas. O pássaro-do-mel desafia repetidamente o texugo melífero⁴, levando a que este comece a persegui-lo. Aos poucos, o pássaro conduz o texugo até uma colmeia, onde este se delicia com o mel, enquanto o pássaro come sofregamente as larvas e a cera.

As avestruzes possuem olhos enormes e, por isso, têm uma visão fantástica. As zebras têm um ouvido extremamente apurado e um ótimo sentido do olfato. Juntas, possuem os instrumentos perfeitos para se defenderem dos inimigos que possam querer surpreendê-las.

Yoyo Books, Guia do Explorador – Animais Espantosos,
trad. Cristina Soeiro, Editor Marus, 2012, pp. 18-19 (adaptado)

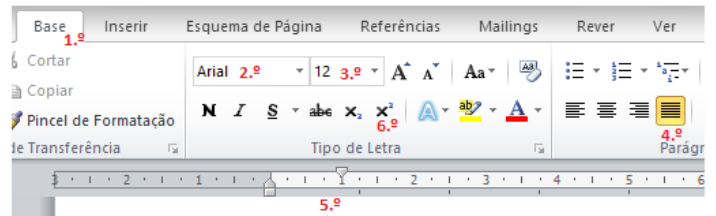
3. Formata a página:
 - Esquema de Página
 - Personalizar Margens
 - direita, esquerda, superior e inferior com 3 cm



4. Formata o texto:
 - Base (1.º)
 - Seleciona o texto todo

- Arial (2.º)
- tamanho 12 (3.º)
- alinhamento justificado (4.º)
- avanço parágrafo 1 cm (5.º)

- Seleciona o n.º que se encontra à frente das palavras e coloca superior à linha (6.º)



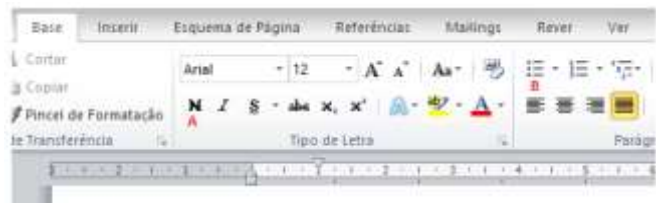
tentáculos das anêmonas¹, comendo

5. Após o texto deixa um ou duas linhas em branco e digita:

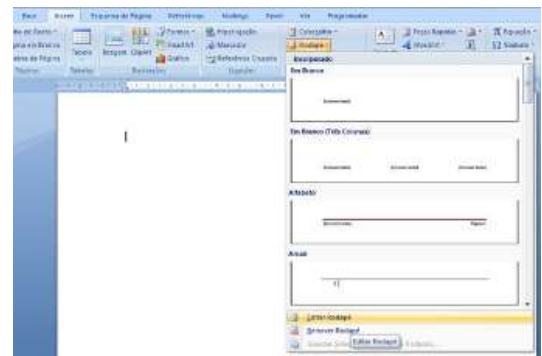
NOTAS:

- ¹ anêmonas – animais marinhos que possuem uma coroa de tentáculos, o que lhes dá uma aparência de flor.
- ² toxinas – substâncias venenosas.
- ³ recifes de coral – formações rochosas de cor geralmente branca ou avermelhada.
- ⁴ melífago – que se alimenta de mel.

6. Seleciona o texto NOTAS: e aplica o estilo negrito (A)
7. Seleciona o resto do texto e aplica uma marca de parágrafo (B).



8. Insere no rodapé:
 - Inserir
 - Rodapé
 - Editar Rodapé
 - Digita o teu nome (1.º e último, n.º e turma)



9. Guarda o documento
 - Disquete azul / Documentos (1.º)
 - Clica nome da tua Escola (2.º) e depois no botão **ABRIR**
 - Nome do ficheiro digita **FT1_nome** (3.º) e clica no botão **GUARDAR** (4.º)

